

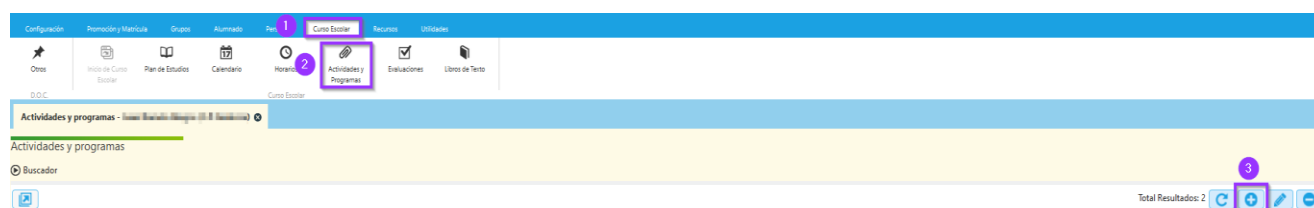
RECONOCIMIENTO DE PARTICIPACIÓN EN SISTEMAS DE AYUDA ENTRE IGUALES

Se ha añadido en SIGAD Académica el informe “ALUM-Reconocimiento de participación en sistemas de ayuda entre iguales” (accesible desde el menú: **Utilidades** → **Informes**), para certificar la participación en las estructuras de apoyo reguladas por la ORDEN ECDE/1003/2018, de 7 de junio, enumeradas en el Artículo. 5, punto 4.

Los pasos a seguir para poder obtener el certificado son:

1. Crear un programa

Primero, se deberá crear un programa para cada una de las estructuras de apoyo que se oferten en el centro (Alumnado ayudante, Ciberayudantes...) a través del menú: **Curso Escolar** → **Actividades y Programas**, pulsando sobre el botón de añadir.



Se abre una ventana emergente en la que hay que rellenar todos los campos con asterisco.

Datos

Datos generales

Curso escolar:

2020/2021

*

Tipo:

Selecione...

*

Nombre:

*

Programa/Experiencia:

Selecione...

*


Ámbito:

*

Responsable:

*

Fecha autorización:



*

Descripción:

*

Datos descripción

Nº Profesores:

Objetivos:

Coordinador:

Datos actividad

Tipo actividad:

Selecione...

Colaboración:

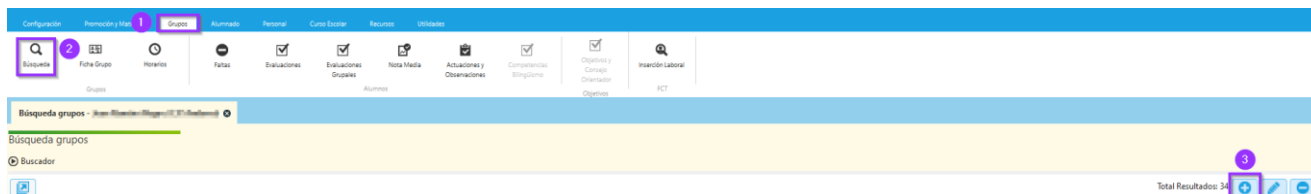




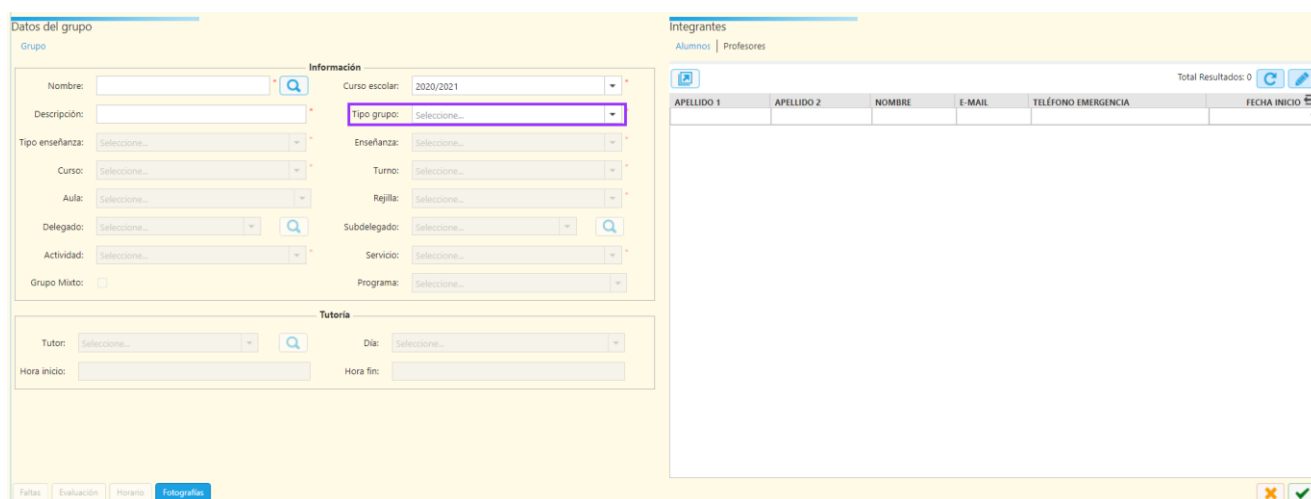
Ámbito: puede ser centro, local, autonómico... o cualquier otra descripción que aporte información al centro.

2. Crear un grupo de tipo programa

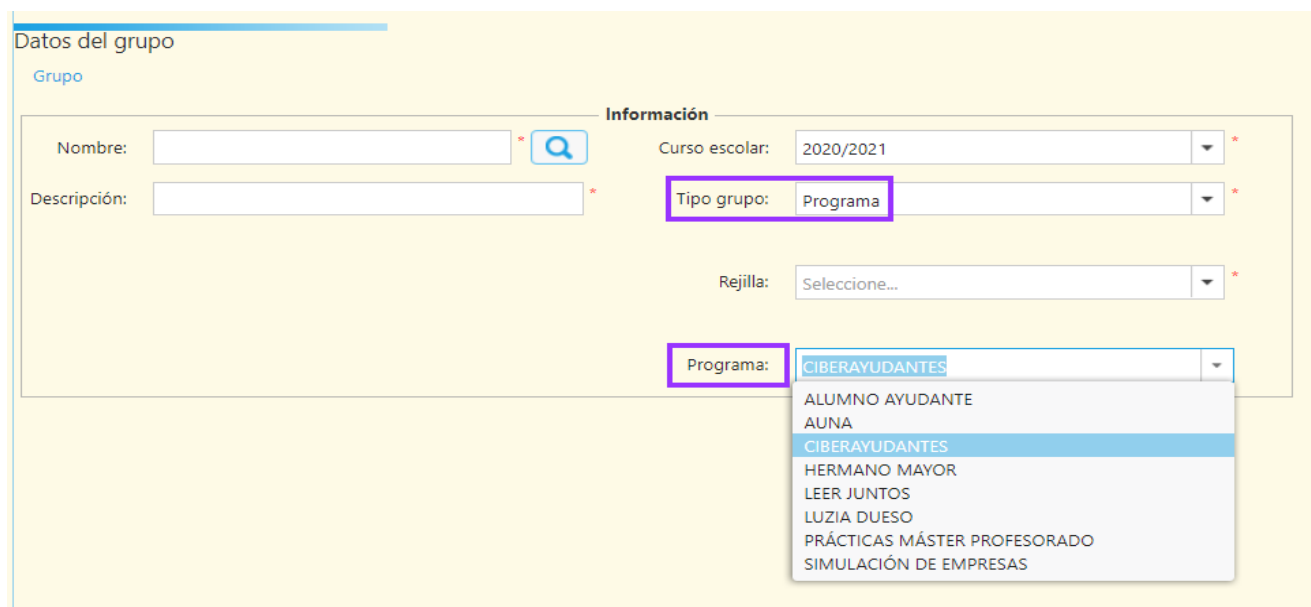
Una vez creado el programa, se deberá crear un grupo de tipo “Programa”, a través del menú: **Grupos → Búsqueda**, pulsando sobre el botón de añadir.



Al pulsar sobre el botón de añadir se abre la pestaña “Ficha grupo”, que tiene dos partes claramente diferenciadas: a la izquierda “Datos del grupo”, a la derecha “Integrantes”.



Lo primero que haremos será rellenar la parte “Datos del grupo”. Al seleccionar la opción “Programa” del desplegable “Tipo grupo”, cambiará el aspecto de la parte derecha, quedando un número menor de campos a rellenar.



En el desplegable “Programa” deberemos elegir el programa que hemos creado anteriormente, que será al que va a estar asociado el grupo.

IMPORTANTE: Se recomienda poner como nombre del grupo uno que recoja la orden de 7 de junio, ya que es el nombre del grupo lo que aparece en el documento. Estos nombres son:

- ✓ Alumnado Ayudante
- ✓ Ciberayudantes
- ✓ Hermano/a mayor
- ✓ Alumnado mediador
- ✓ Alumnado por la igualdad de género

Es obligatorio rellenar los campos marcados con asterisco.

Una vez cumplimentados, pulsaremos el check verde



Búsqueda grupos

Buscador



TIPO GRUPO	NOMBRE	DESCRIPCIÓN
p		
Programa	Ciberayudantes	Programa institucional






El grupo creado aparecerá en la parrilla de los grupos.

3. Añadir el alumnado participante al grupo creado

Haciendo doble clic sobre la línea del programa creado o pulsando sobre el botón de editar volveremos a abrir el grupo.

Integrantes

Alumnos | Profesores

 Total Resultados: 0    

APELLIDO 1	APELLIDO 2	NOMBRE	E-MAIL	TELÉFONO EMERGENCIA	FECHA INICIO

En la parte de “Integrantes”, al pulsar sobre el botón de añadir, se abre una ventana donde podemos seleccionar al alumnado que va a integrar el grupo del programa.

Asignación manual

Datos grupo

Curso escolar: 2020 Tipo enseñanza: Seleccione... Enseñanza: Seleccione...
 Curso: 4º Turno: Grupo: Ciberayudantes

Alumnos

APELLIDO 1	APELLIDO 2	NOMBRE	ENSEÑANZA	CURSO	TURNOS	ACNEAE
Alfonso	Alfonso	Alfonso	ESO (LOMCE)	4º	Diurno	<input type="checkbox"/>
Alfonso	Alfonso	Alfonso	ESO (LOMCE)	4º	Diurno	<input type="checkbox"/>
Alfonso	Alfonso	Alfonso	ESO (LOMCE)	4º	Diurno	<input type="checkbox"/>
Alfonso	Alfonso	Alfonso	ESO (LOMCE)	4º	Diurno	<input type="checkbox"/>
Alfonso	Alfonso	Alfonso	ESO (LOMCE)	4º	Diurno	<input type="checkbox"/>
Alfonso	Alfonso	Alfonso	ESO (LOMCE)	4º	Diurno	<input type="checkbox"/>
Alfonso	Alfonso	Alfonso	ESO (LOMCE)	4º	Diurno	<input type="checkbox"/>
Alfonso	Alfonso	Alfonso	ESO (LOMCE)	4º	Diurno	<input type="checkbox"/>
Alfonso	Alfonso	Alfonso	ESO (LOMCE)	4º	Diurno	<input type="checkbox"/>
Alfonso	Alfonso	Alfonso	ESO (LOMCE)	4º	Diurno	<input type="checkbox"/>

Manteniendo pulsada la tecla “Control” se pueden seleccionar varios alumnos o alumnas y al pulsar sobre el check verde se añaden todos a la vez.

4. Obtener el informe

Por último, para **obtener el informe**, ir al menú: **Utilidades → Informes**, y seleccionar el informe “ALUM-Reconocimiento de participación en sistemas de ayuda entre iguales”.

Configuración **Promoción y Matrícula** **Grupos** **Alumnado** **Personal** **Curso Escolar** **Recursos** **Utilidades**

Estadísticas Universidades Solicitud de Títulos **Informes** Crear Centro de otra CA Kronowin Peñalara

Exportación de Ficheros Utilidades Horarios

Informes

Buscador

consejo

GRUPO	NOMBRE	DESCRIPCION	TIPOS DE ENSEÑANZA
Alumnado	ALUM-R	ALUM-Reconocimiento de participación en sistemas de ayuda entre iguales	

Aparecerá la ventana donde se elige el grupo que nos interese.

ALUM-Reconocimiento de participación en sistemas de ayuda entre iguales

Parámetros

Curso escolar: 2019/2020 *

Centro: Centro de Estudios (C.E.) - Centro de Estudios *

Grupo desde: Programa alumnado ayudante *

Grupo hasta: Programa alumnado ayudante *

Si un alumno o alumna participa en varios programas de los relacionados en la Orden, aparecerán todos ellos en el mismo certificado, tal como se muestra en la imagen de la página siguiente.



Dña [redacted] Directora del Centro [redacted]

CERTIFICA:

Que el alumno [redacted] ha realizado una labor proactiva en este Centro Educativo en favor de la promoción de la convivencia positiva y la igualdad, participando en los siguientes programas de apoyo entre iguales:

Grupo Ciberayudantes
Programa alumnado ayudante
Programa alumnado mediador

Ha tenido la formación correspondiente para desempeñar su actividad ayudando a que todos los alumnos y alumnas de la comunidad asistan al centro de forma que se garantice su seguridad, bienestar y respeto a su dignidad personal. Posee los recursos necesarios para afrontar y resolver conflictos y generar un ambiente positivo en cualquier ámbito de su vida.

Zaragoza, a 12 de marzo de 2020

Fdo [redacted]